

金門觀光旅遊網

業者專區操作手冊



中華民國 112 年 2 月

目錄

一、	建置前準備	2
二、	業者專區功能-店家.....	3
三、	業者專區頁面展示	4
四、	業者申請說明	5
五、	如何註冊成為業者?	7
六、	如何申請開立店家?	10
七、	如何編輯店家資料?	15
八、	如何取得已上架店家的管理權限?	15
九、	如何修改會員資料/變更密碼?	30
十、	忘記密碼怎麼辦?	32

一、 建置前準備

店家基本資訊

店家名稱、住址、電話、傳真、手機、email、網站、FB、部落格、營業時間、收費說明等資料。

封面照片*1

顯示在店家列表的縮圖，建議可放置店家外觀，照片尺寸至少 1600*1200 像素以上，建議 3000*2000 以上。

裝飾性照片*2~3

放在店家頁面上方的裝飾圖基本上是最醒目的圖，所以最好選擇有特色的美麗的照片，照片尺寸至少 1600*1200 像素以上，建議 3000*2000 以上。

各照片的圖說簡介

每張照片都需要寫圖片主題（照片描述），建議 10 個字左右，每張圖片主題不能重複。

【金門觀光旅遊網】

網址：<https://kinmen.travel>

【金門行動旅服】

網址：<https://pwa.kinmen.travel>

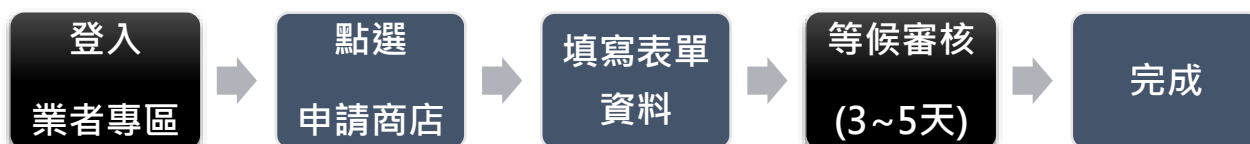
二、 業者專區功能-店家



申請加入業者：業者可於線上直接完成。



申請管理商店：需審核，約 3~5 個工作天。



新增優惠券：需審核，約 3~5 個工作天。



四、業者申請說明

• 新店家上架申請流程：

1. 申請店家前，請先申請會員。
2. 點選進入業者專區，上架完整的店家資料。
3. 由網站管理員進行審核，約需等待 3~5 個工作天(不含例假日)。

• 申請已上架店家管理權限

1. 請先申請會員並登入。
2. 申請者請至店家的頁面下方(約「回列表」按鈕附近)，**民宿業者**可按下申請店家管理權限確實填妥各項欄位，並按下提出申請。非住宿業者，請您先以您的店家名於**消費店家**中搜尋，若搜尋中有您的店家，請您與負責同仁聯絡，我們將會將店家管理權轉給您的會員身份。



3. 由網站管理員審核後，將店家管理權限轉移給申請者。
4. 申請者收到通知信後，登入會員並進入業者專區，即可更新店家資料。

✧ 詳細步驟請參閱八、如何取得已上架店家的管理權限？

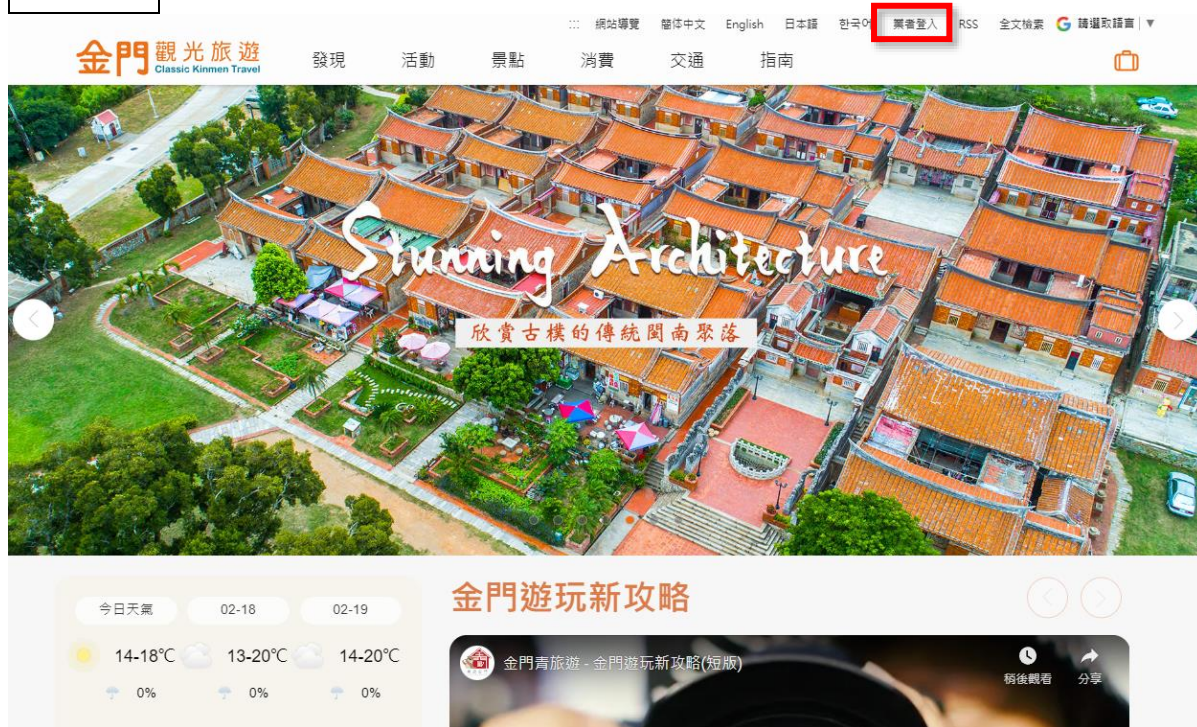
✧ 申請完成後請詳閱七、如何編輯店家資料？

• **資料異動說明：**

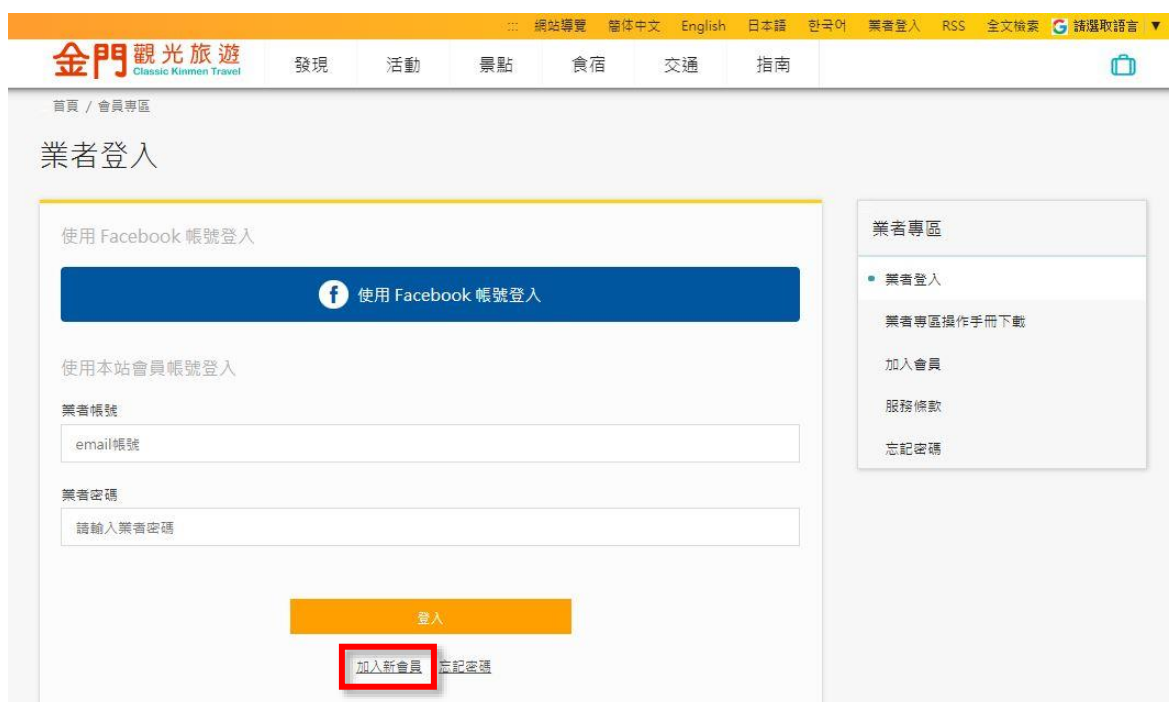
1. 店家審核通過之後，就可以更新您的店鋪資料、提供優惠情報、特色商品等資訊。
2. 部分欄位無法從後台更新，如店家名稱、核准營業/變更登記日期、證號、地址、電話、住宿分類、標章等，如需異動請聯繫與我們聯繫。

五、如何註冊成為業者？

【說明】進入金門觀光旅遊網，網址：<https://kinmen.travel/>，點選首頁右上角的業者登入。



【說明】請點選加入會員。



【說明】請填寫會員基本資料，並確認金門觀光旅遊網會員服務條款，勾選我同意，確認所填資料是否正確，如無問題，點選送出。

網站導覽

繁體中文

English

日本語

한국어

業者登入

RSS

全文檢索

請選取語言

金門觀光旅遊
Classic Kinmen Travel

發現

活動

景點

食宿


交通

指南

首頁 / 會員專區

申請成為業者

使用 Facebook 帳號加入會員

 使用 Facebook 帳號登入

加入本站業者帳號

以下欄位皆為必填，請詳細填寫。

業者帳號

email信箱

業者密碼

密碼至少6碼，含英文字母與數字

密碼確認

再次輸入密碼

姓氏

請輸入姓氏

名字

請輸入名字

性別

☐ 男 ☐ 女

聯絡電話

格式：038000000或0919000000

現居地址

金門縣

金城鎮

範例：民生路60號

☐ 我已詳閱「會員服務條款」文件內容，並完全同意其中各項規定

送出

業者專區

業者登入

業者專區操作手冊下載

加入會員

服務條款

忘記密碼

【說明】申請好會員後，請選擇業者登入，輸入申請的帳號、密碼，點選送出。

金門觀光旅遊 Classic Kinmen Travel

發現 活動 景點 消費 交通 指南

網站導覽 繁體中文 English 日本語 한국어 業者登入 RSS 全文檢索 請選取語言

首頁 / 業者專區

業者登入

使用 Facebook 帳號登入

使用 Facebook 帳號登入

使用本站會員帳號登入

業者帳號

業者密碼

登入

加入新會員 忘記密碼

業者專區

- 業者登入
- 業者專區操作手冊下載
- 加入會員
- 服務條款
- 忘記密碼

六、 如何申請開立店家？

【說明】進入金門觀光旅遊網，網址：<https://kinmen.travel>，登入後點選首頁右上角的業者專區。



【說明】先從首頁上方選單選擇業者專區，進入後點選右上角業者專區中的店家管理平台。

【說明】第一次進入業者專區，會有教學說明，請選是。

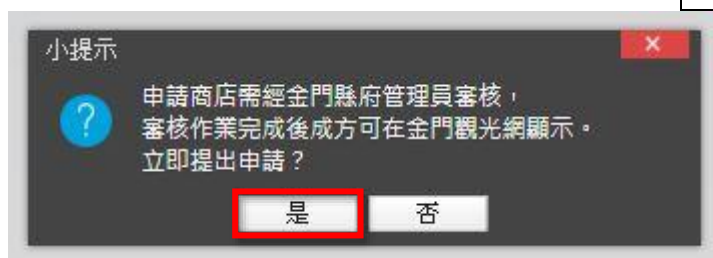


➤ 新店家上架申請流程

【說明】點選右上角的申請商店。



【說明】系統會出現相關申請說明，點選是即可開始申請。



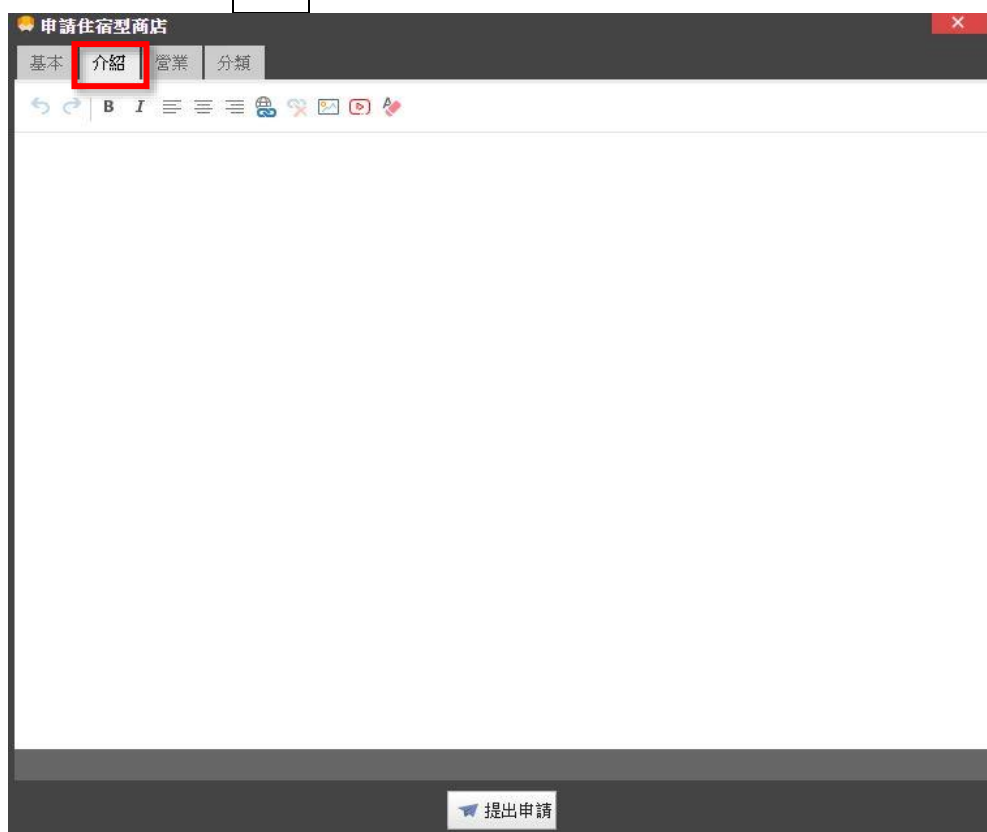
【說明】選擇您要設立的商店類型，**消費型商店**包含美食、伴手禮、車行、旅行社，**住宿型商店**包含觀光旅館、一般旅館、民宿。



【說明】以民宿為例，首先填寫**基本資料**，黃底星號的欄位，為必填欄位。

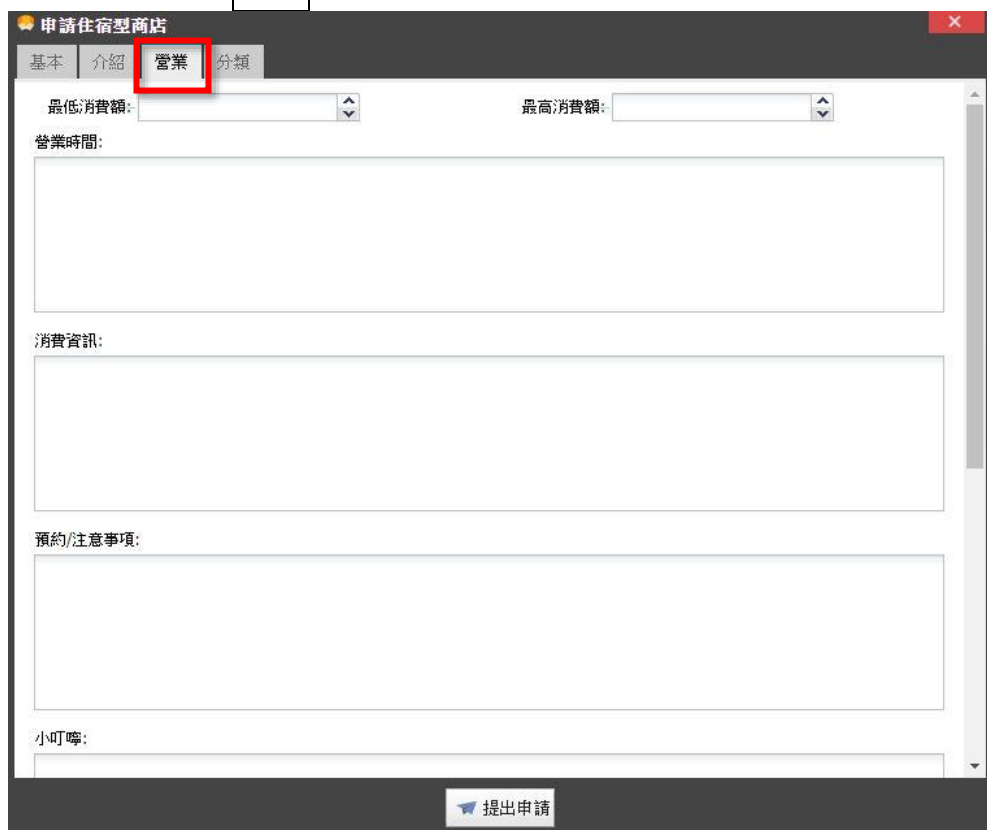
1. 輸入地址後按下**解析大約地理座標**出現地理座標，按下**取得**確認位置。
2. 電話格式：+886-82-*****、+886-9**-*****

【說明】點選介紹填寫店家內容介紹，可做圖文編排。



The screenshot shows a web application window titled "申請住宿型商店" (Apply for Accommodation Business). It has four tabs: "基本" (Basic), "介紹" (Introduction), "營業" (Business), and "分類" (Category). The "介紹" tab is selected and highlighted with a red box. Below the tabs is a rich text editor toolbar with icons for undo, redo, bold, italic, bulleted list, numbered list, link, unlink, image, video, and a text color picker. The main area is a large, empty text box for writing the introduction. At the bottom right, there is a button labeled "提出申請" (Submit Application).

【說明】點選營業，填寫相關的營業資訊。



The screenshot shows the same web application window, but with the "營業" (Business) tab selected and highlighted with a red box. The form contains several input fields: "最低消費額:" (Minimum consumption amount) and "最高消費額:" (Maximum consumption amount) are at the top with dropdown arrows. Below them is a large text area for "營業時間:" (Business hours). Further down is another large text area for "消費資訊:" (Consumption information). Below that is a text area for "預約/注意事項:" (Reservation/Notes). At the bottom is a small text field for "小叮嚀:" (Reminder). The "提出申請" (Submit Application) button is at the bottom right.

【說明】點選**分類**，勾選符合的住宿、服務與設施的分類，可做複選，選好後按**提出申請**。

申請住宿型商店

基本 | 介紹 | 營業 | **分類**

住宿分類

觀光旅館 | 一般旅館 | 民宿

服務與設施

機場接駁車(免費) | 免費無線網路 | 含早餐 | 停車場 | 禁菸客房

可攜帶寵物 | 家庭房 | 親子友善住宿 | 健身中心 | 洗衣機

餐廳 | 會議室 | Spa/桑拿 | 游泳池 | 廚房/簡易廚房

浴缸 | 空調 | 陽台 | 隔音 | 電熱水壺

電視 | 冰箱 | 寄送服務 | 茶/咖啡沖泡設備

付款方式

現金 | 信用卡 | 國旅卡 | 支付寶 | 微信

Line pay

提出申請

【說明】將所有資料填寫好後送出，頁面左側會出現已申請完成的商店，狀態為申請中。送出資料後請靜待管理人員進行審核作業，作業期間約 3~5 個工作天。（審核通過系統將自動發送通知信，請留意）



七、 如何編輯店家資料？

- 商店預覽：可以看到自己的店家，在網站上顯示的情形。

【說明】點選預覽。



- 編輯資料：可以自行修改店家的資料。(部分資訊若無法異動請聯絡管理者)

【說明】點選預覽內的編輯資料。



【說明】編輯完需修改的資料後按下更新即可完成編輯。



➤ 上傳圖片：上傳店家相關圖片。

【說明】如何新增圖片，請先點選照片。



【說明】按下 $+$ （新增）的符號按鈕。



【說明】選擇要上傳的圖片，並在主題中輸入圖片文字說明後儲存即可。
(每張照片都需要寫圖片主題-即照片描述，建議 10 個字左右，每張圖片主題不能重複。)

A screenshot of a '上傳圖片' (Upload Image) dialog box. The dialog has a title bar with '上傳圖片' and a close button. It contains three sections for uploading images, each with a '來源' (Source) field and a '主題' (Theme) field. The '儲存' (Save) button is highlighted in a red box at the bottom. At the bottom of the dialog, there are two lines of red text: '*檔案格式必須為jpg、jpeg、gif、png*' and '*單張圖片不可超過10MB*'. The dialog also has a '增加欄位' (Add Field) button in the top right corner.

【說明】如何編輯圖片，先點選任一照片，按下📷 (編輯)，即可進行編輯。



【說明】編輯完成後按下儲存即可。

(小提醒：每張圖片主題的描述不能與其他的重複，建議寫 10 個字左右)

資料狀態: ☒ 排序: 999 ☐ 置頂

拍攝日期: 拍攝者:

★ 圖片主題:

拍攝地點:

圖片來源:

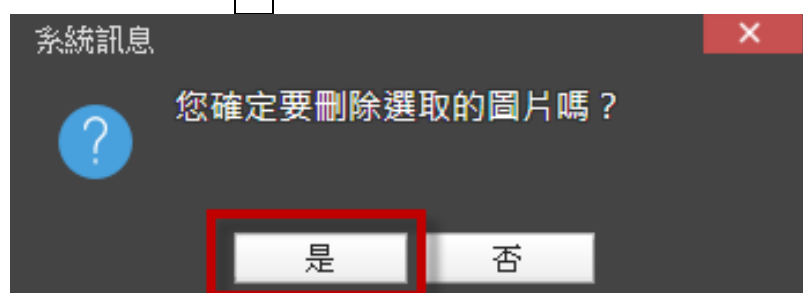
圖片描述:

• 檔案格式必須為jpg、jpeg、gif、png。
• 單張圖片不可超過10MB。
• 圖片主題與拍攝者最多字數為50字、拍攝地點100字、圖片描述500字
• 如不替換目前的圖片，請勿上傳圖片檔案。

【說明】如何刪除圖片，先點選任一照片，按下垃圾桶 (刪除)。



【說明】點選是，即可刪除圖片。



【說明】如何快速上圖，先點選快速上圖。

(快速上圖系統會使用檔名作為圖說，建議您編輯圖片名稱-即照片描述)



【說明】點選瀏覽檔案，一次最多可以上傳 10 張照片。



➤ 新增優惠情報：將店家優惠訊息放置網路，以利民眾閱讀。

【說明】如何新增優惠情報，通過審核後請先點選優惠情報，之後按下➕(新增)的符號按鈕。



【說明】填完資料後，按下儲存即可。

新增優惠情報

★發佈時間: 2020-08-05 11:08:27

★主題:

副標題:

有效時間: ☒ 永久 ☐ 依照日期期限

★圖片: 請選擇圖片來源...

★圖片描述:

★內容描述:

使用限制:

儲存

【說明】送出資料後，該項優惠情報會顯示「申請中」。請靜待管理人員進行審核作業，作業期間約 3~5 個工作天。

我的商店

金門觀光旅遊網 業者商店管理系統

新增 編輯

審核狀況	主題
申請中	test

【說明】如何編輯優惠情報，請先點選一個優惠情報，之後按下編輯。



【說明】修改完內容後，按下儲存即可。



➤ 特色商品上稿

【說明】登入業者專區後，進入店家管理平台

The screenshot shows the 'Classic Kinmen Travel' website. At the top, there is a navigation bar with links for '網站導覽', '簡體中文', 'English', '日本語', '한국어', and a red box around '業者專區'. Below this is a secondary navigation bar with '發現', '活動', '景點', '消費', '交通', and '指南'. The main content area is titled '業者資訊' (Merchant Information). It contains a form for logging in with fields for '會員帳號' (Member ID), '姓氏' (Last Name), '名字' (First Name), '性別' (Gender) with radio buttons for '男' (Male) and '女' (Female), '聯絡電話' (Contact Phone), and '現居地址' (Current Address). A red box highlights the '店家管理平台' (Merchant Management Platform) link in the right sidebar. At the bottom of the form is an orange '送出' (Submit) button.

【說明】點選想編輯的店家，再按特色推薦及新增，開始編輯。

The screenshot shows the 'Classic Kinmen Travel' merchant management system. The top bar includes the website logo and links for '申請商店', '操作手冊', and '登出'. The main interface has a sidebar on the left with a red box around a merchant listing. The main content area has a red box around the '特色推薦' (Special Recommendation) button. Below this is a table with columns for '資料狀態', '標題', '售價', '建立時間', and '修改時間'. The table is currently empty, with the text '尚未有任何資訊。' (No information yet). At the bottom, there is a pagination bar showing '第 1 頁, 共 1 頁' and a status bar indicating '目前沒有任何資料'.

【說明】填妥紅框內資訊(★號為必填)，上傳 1 張照片(點擊箭頭按鈕)，按送出。

我的商店

金門觀光旅遊
業者商店管理系統

申請商店 操作手冊 登出

新增

新增特色

狀態: ☒

★主題:



售價:

★簡述:

分類

實業 旅遊 一條根 錫刀 牛肉乾
金門風味 特色文創品 美食 其他

圖片

來源:  

主題:

▶『主題』最多為15字、『簡述』最多為60字。
▶『圖片』檔案大小勿超過10MB。

送出

修改時間
2022-07-08 02:25:55
2022-07-05 10:04:27
2022-06-16 07:15:49
2022-07-12 02:33:05
2022-07-08 05:33:42
2022-07-12 02:35:38
2022-07-08 10:08:51

第 1 - 7 共 7 頁

【說明】完成後列表會出現特色推薦商品，下方可預覽完成畫面。

The screenshot displays the '金門觀光旅遊' (Kinmen Tourism) website interface. On the left, there is a sidebar with a red box highlighting a specific product category. The main content area features a table of products, also highlighted with a red box. Below the table, there is a preview of a product, which is a small, round, brown object, possibly a traditional snack or craft, also highlighted with a red box.

資料狀態	標題	售價	建立時間	修改時間
<input checked="" type="checkbox"/>	金門 [模糊]	350	2022-07-08 02:25:55	2022-07-08 02:25:55
<input checked="" type="checkbox"/>	金門 [模糊]		2022-06-29 08:11:20	2022-07-05 10:04:27
<input checked="" type="checkbox"/>	金門 [模糊]	250	2021-10-08 09:18:57	2022-06-16 07:13:49
<input checked="" type="checkbox"/>	金門 [模糊]	650	2021-10-08 08:08:05	2022-07-12 02:33:05
<input checked="" type="checkbox"/>	金門 [模糊]	350	2021-10-08 09:07:00	2022-07-08 09:33:42
<input checked="" type="checkbox"/>	金門 [模糊]	350	2021-10-08 08:08:05	2022-07-12 02:33:38
<input type="checkbox"/>	金門 [模糊]	250	2021-10-08 09:05:27	2022-07-08 10:08:51

內容

金門 [模糊]

【說明】特色推薦會出現在金門行動旅服頁面，主打商品讓旅客一目了然。



日許時間

4.6 ★

美食

星期五：10:00 - 14:00, 17:00 - 19:30



招牌特色



重乳酪奶油三色蝴蝶麵/燉飯

老闆推薦的餐點，百吃不厭的奶油白醬燉飯，內有豐富的配料，搭配三種顏色的蝴蝶麵，展現異國風味與幸福滿滿的餐感。



香檸嫩雞雞腿排早餐

慢火燉至鮮嫩的雞腿排，灑上新鮮檸檬，搭配脆皮沙拉，十足好滋味，豐富的生菜沙拉，雞香、雞味香，整體份量很實在。



經典香煎牛排黑松露蘑菇燉飯

高溫肉質嫩滑牛柳肉片，與成塊的煎蛋，蘑菇翻炒後充滿香氣，與黑松露搭配在一起，使整體的味覺更加濃郁，回頭率超高的品項。



泡菜炸雞起司歐姆蛋

泡菜、炸雞、起司，三合一不可，濃郁的起司拉絲，一口咬下讓人感到幸福與滿足。

餐點類型：異國料理

提供服務：內用/外帶

可否預約：可預約

“日許時間”許是老闆的姓氏，這是店名的想法，但更多的意思是，放鬆//療癒//青春//也是我們希望帶給客人的來店裡的享受。



店內提供插座，擁有穩定的無線網路，並且不收取服務費，放鬆的舒適環境，讓您能夠好好品嚐美食，店裡也有一隻可愛的店貓“呱古”療癒您的用餐時光。



覓泰 MEET THAI

4.5 ★

美食

星期五：11:30 - 14:00, 17:30 - 21:00



招牌特色



泰味海鮮橋

主廚特製海鮮橋，豐富料理選擇，加入來自泰國的新鮮蝦、紅咖哩等配料，新鮮食材應有盡有，鹹甜與酸味醬汁的甜玉米，香醇滿足。



高粱油條牛肉

偏炒薄切去筋牛小排，結合金門高粱酒，這係搭配特製的泰式醬料，是駐紮有別以住的口味。



泰式綠咖哩

香醇濃郁的綠咖哩，搭配蝦肉、奶水、椰絲等配料，再搭配上新鮮的蔬菜與肉類而完成。



摩摩摩摩

多種水果(菠蘿蜜、龍眼、荔枝、鳳梨、紅毛丹、芭樂、蘋果、草莓、綠豆、綠豆)搭配椰奶、椰冰，豐富配料與滿滿的奶香。



南瓜布丁

特選黑糖、南瓜、搭配椰奶、椰絲、牛奶製作而成，整道甜點香醇，再來上一杯香醇冰、配上椰果、椰絲、椰奶。

餐點類型：華菜/泰菜/異國料理/冰品甜點

提供服務：內用/外帶

「遇見。泰國。料理。覓泰 Meet Thai」

同是在地金門人的主廚，始於對家鄉的眷戀，與對泰國料理的喜愛，決定回到自己的家鄉，將自己所品嚐到的泰式美味與各位分享，店裝展現精選獨到的好品味，就想給你高品質的用餐環境。



藍色系設計元素拼貼，泰國時尚感吸眼，店內乾淨明亮，舒適及金國家新景點獲得倍好好處。



活島文製

5 ★

伴手禮

星期五：13:30 - 19:00



招牌特色



青龍木製擺飾

快來挑選青龍木的擺飾，拼成專屬你的紀念品



青龍吊飾

金門伴手禮首選，備有旅遊地圖



在地文創品

店內販售金門各鄉鎮的文創品，不定期更新歡迎選購

購物類型：書籍刊物/體驗課程/文創商品

提供服務：空間租借/手作課程教學/閱讀空間

「市區裡的秘密基地，給自己一個獨處時光」

閱讀，在資訊爆炸的現代，成為大人心靈的避風港；也能陪伴孩子探索世界，透過共讀互動為親子關係更增添一份溫情。平時不僅是書屋，還有手作教學及文創商品可選購，是令人放鬆身心的好所在。



店內空間透透的「活島文製」位於市區，交通方便且周圍還有停車場，當你需要一個能靜作喘息的地方，但又不想太奔波時，來這裡就對了。



八、 如何取得已上架店家的管理權限？

【說明】進入金門觀光旅遊網，點選首頁右上角的業者登入，登入您的會員帳號。



【說明】住宿業者，請以旅宿查詢尋找您的店家頁面。

(若您是非住宿業者，請您先以您的店家名於消費店家中搜尋，若搜尋中有您的店家，請您與負責同仁聯絡，我們會將店家管理權轉給您的會員身份。)



【說明】進入您的店家頁面，將畫面移到頁面下方，點擊申請店家管理權限。



【說明】閱讀完申請說明後，確實填妥各項欄位，按下 **提出申請**。

申請店家管理權限

店家申請說明：
提出申請後，將由金門縣觀光旅遊網站管理員審核。
審核申請案件處理時間預計4-7個工作天(不含例假日)。
申請通過後，您將可於「業者專區」進行該店家資料填修。
以下欄位有標記 * 者為必填。

核准登記文號 *
核准登記文號

營業登記名稱 *
營業登記名稱

金門縣旅館登記證編號
金門縣旅館登記證編號

金門縣民宿登記證編號
金門縣民宿登記證編號

核准營業/變更登記日期 *
核准營業/變更登記日期 ex:2017-01-01

聯絡電話 (非必填)
聯絡電話

備註內容 (非必填)
備註內容

提出申請

【說明】待申請通過並收到通知後，登入會員並進入 **業者專區**。

金門觀光旅遊 Classic Kinmen Travel 發現 活動 景點 消費 交通 指南

網站導覽 繁體中文 English 日本語 한국어 **業者專區** 登入 RSS 全文檢索 轉播取諸實

首頁 / 業者專區

業者資訊

業者資訊

會員帳號
[模糊化]

姓氏 [模糊化] 名字 [模糊化]

性別
☐ 男 ☒ 女

聯絡電話
[模糊化]

現居地址
[模糊化] [模糊化] [模糊化]

送出

業者專區

- 店家管理平台
- 業者專區操作手冊下載
- 個人資料
- 變更密碼
- 服務條款
- 登出

【說明】進入業者專區後，左方列表可看見您的店家名稱，即可開始編修您的店家資料。

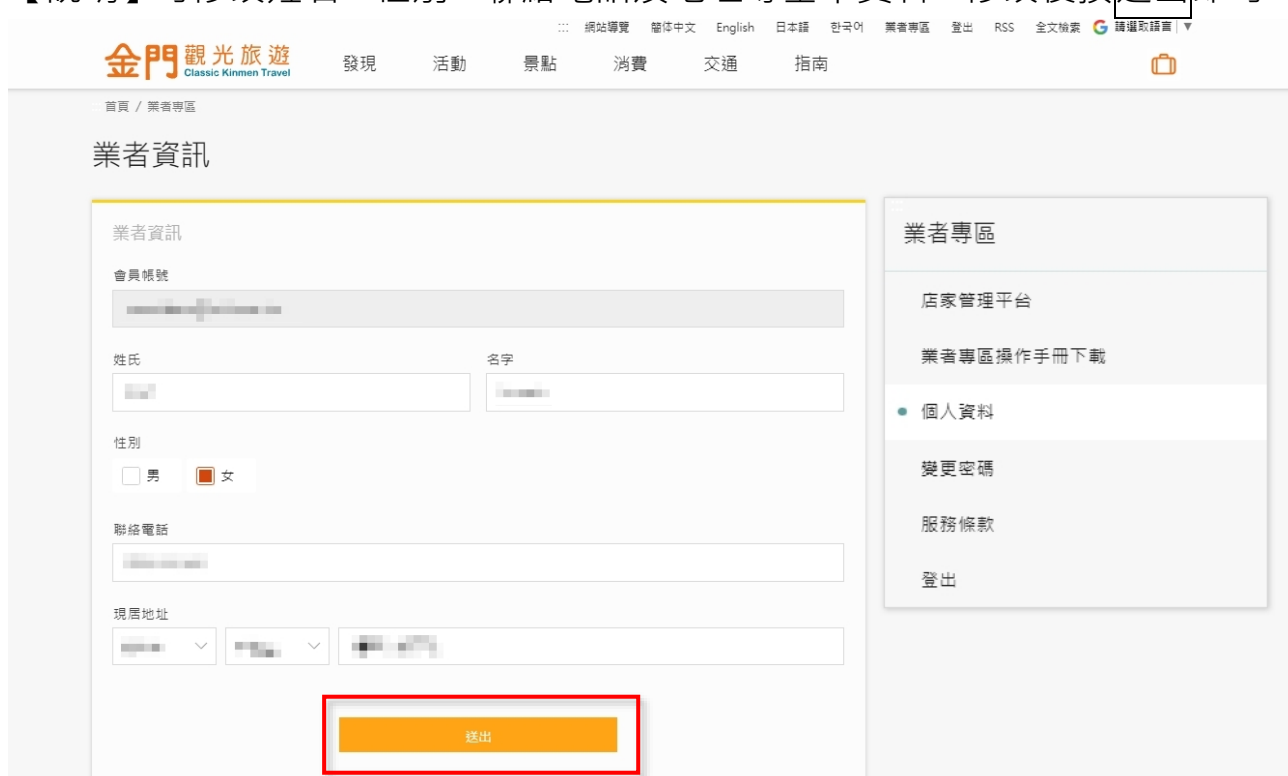


九、 如何修改會員資料/變更密碼？

【說明】登入後，點選頁面右上方的**業者專區**。



【說明】可修改姓名、性別、聯絡電話及地址等基本資料，修改後按**送出**即可。



【說明】點選會員專區中變更密碼，輸入目前密碼、新密碼、確認新密碼，送出後即可。

變更密碼

舊密碼

請輸入您目前設定的密碼

新密碼

請直接輸入您的新密碼，至少6碼

新密碼確認

請再次確認您的新密碼

送出

業者專區

業者專區

業者專區操作手冊下載

個人資料

變更密碼

服務條款

登出

【說明】送出後可到自己的信箱收信取得新的密碼。

金門觀光旅遊
Classic Kinmen Travel

變更密碼通知

Hi, 試：

您於 2020-08-05 03:34:03 進行密碼變更。
請您妥善保存密碼，並且定時更換密碼，以提高帳戶的安全性。

祝您順心愉快！
金門觀光旅遊網維運團隊

此為系統發送之信件，請勿回覆此電子郵件。

十、忘記密碼怎麼辦？

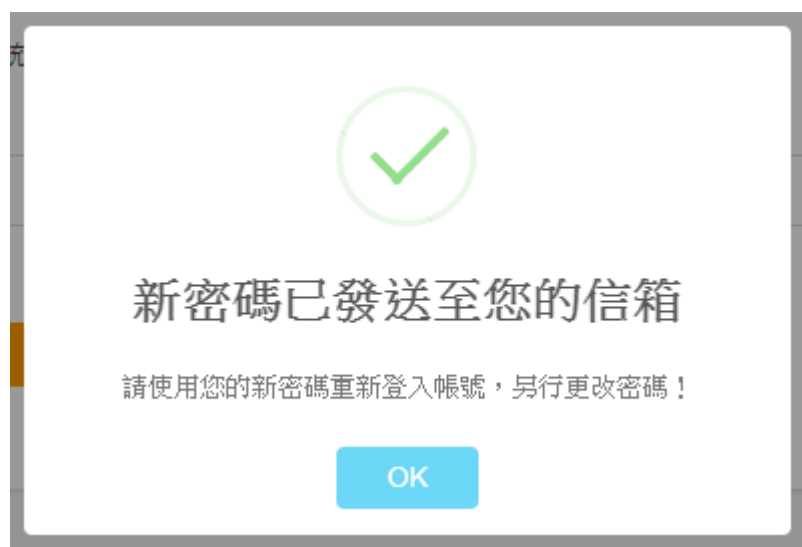
【說明】點選頁面右上角的業者登入，再點選忘記密碼。

The screenshot shows the top navigation bar of the Classic Kinmen Travel website. The '業者登入' (Business Login) link is highlighted with a red box. Below the navigation bar, the '忘記密碼' (Forgot Password) page is displayed. On the left, there is a form with the instruction '請輸入您申請會員時填寫的email信箱，系統將會自動寄送新密碼通知信給您！' (Please enter the email address you used when applying for membership, and the system will automatically send you a new password notification email!). The form has a label 'Email信箱' and a text input field containing 'email信箱'. Below the input field is an orange button labeled '送出' (Send). On the right, there is a sidebar titled '業者專區' (Business Area) with links: '業者登入', '業者專區操作手冊下載', '加入會員', '服務條款', and '忘記密碼' (which is highlighted with a red box).

【說明】請輸入完 e-mail，按下送出。

This is a close-up screenshot of the password reset form. The instruction '請輸入您申請會員時填寫的email信箱，系統將會自動寄送新密碼通知信給您！' is visible at the top. The 'Email信箱' label is above a text input field that contains 'email信箱'. The entire input field is enclosed in a red rectangular box. Below the input field is an orange button labeled '送出', which is also enclosed in a red rectangular box.

【說明】至信箱收取新的密碼，並用新密碼登入後，再修改密碼。



【說明】系統會發送一組新密碼，收到密碼後就回到網站去變更密碼。



密碼重置通知

Hi, 試：

您於 2020-08-05 03:41:01 申請重置密碼。以下為您的臨時密碼(時效僅24小時)，請務必於登入後立即進行密碼更換！[立即登入會員](#)

臨時密碼 

祝您順心愉快！

金門觀光旅遊網維運團隊

此為系統發送之信件，請勿回覆此電子郵件。